

Argentina

Ordenamiento Fiscal para el Desarrollo de la Provincia de Santa Fe

Dra. Stella Rodriguez
Subsecretaría de Hacienda
Provincia de Santa Fe

La sostenibilidad fiscal

- **Es un poderoso activo que toma años construir**
- **Tiene efectos en el desarrollo**

Directos: financiamiento estable de políticas públicas; potenciales efectos económicos y sociales.

Indirectos: señales de estabilidad; información que requieren distintos actores para la toma de decisiones. Inversión productiva y empleo



Dimensiones del análisis de sostenibilidad fiscal

Sostenibilidad Fiscal



Fuente: CEPAL (2016)



santafe.gob.ar

Santa Fe
Provincia

EJE 1. Santa Fe, motor productivo y de la innovación  pág. 4

EJE 2. Infraestructura para el desarrollo integral  pág. 31

EJE 3. Salud, Cultura e Inclusión Social  pág. 61

EJE 4. Gobierno, Seguridad y Justicia  pág. 85

EJE 5. Educación para el desarrollo presente y futuro  pág. 113

NÚCLEO 1. Descentralización y cuentas ordenadas  pág. 129

NÚCLEO 2. Perspectiva de género e igualdad  pág. 133

NÚCLEO 3. Cuidado del ambiente y desarrollo sostenible  pág. 143

NÚCLEO 4. Internacionalización y regionalización  pág. 151

5

EJES

Informe de gestión

141º Apertura de Sesiones Ordinarias

1º de Mayo de 2023

4

NÚCLEOS

TRANSVERSALES

Buenas prácticas en finanzas públicas - Santa Fe

Dimensiones de las finanzas públicas	Buenas prácticas
I. Ingresos	1 Política tributaria prudente 2 Diversidad de las fuentes de ingreso
II. Gastos	3 Gasto público inteligente 4 Protección de la inversión pública
III. Institucionalidad	5 Transparencia fiscal 6 Responsabilidad fiscal 7 Sistemas de evaluación y control de gestión del ciclo presupuestario 8 Gestión financiera de la deuda
IV. Economía Política	

Dimensiones de análisis y acciones de instrumentación

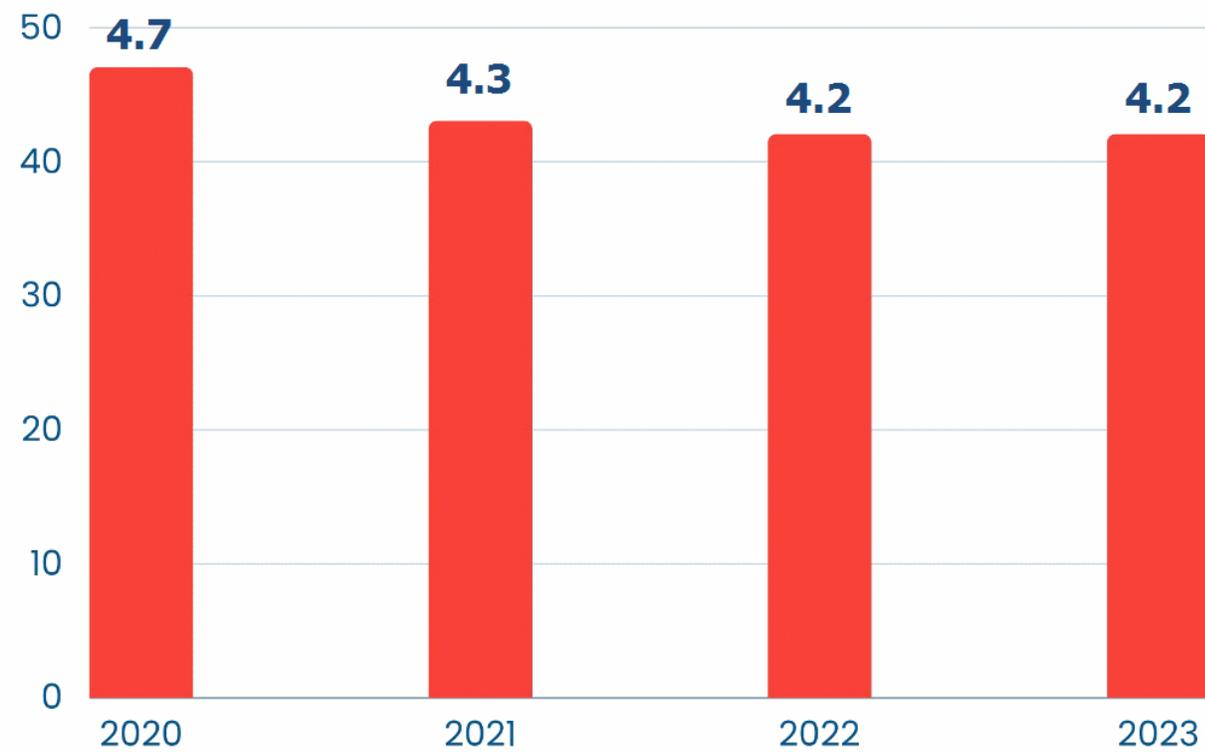
1 – INGRESOS PÚBLICOS

- La política tributaria es un instrumento clave para alcanzar un financiamiento sostenible de la gestión de Gobierno. Condicionante: Pandemia (PT)
- Diversidad de fuentes



Presión Impositiva Provincial

Recaudación Provincial/PBG, en %



Dimensiones del análisis

2 – GASTO PÚBLICO INTELIGENTE

- Asignación de recursos a programas
- Eficacia. Financiación de programas de alto impacto para el sostenimiento de la actividad productiva y el empleo
- Política Salarial prudente
- Calidad (Protección de la Inversión Pública)



Prioridades de la política presupuestaria 2023

Atención de la Salud	119.175 M	→	+	Necesidades sociales
Seguridad alimentaria	12.598 M			
Boleto educativo gratuito	7.906 M			
Inclusión socioproductiva - Santa Fe Más	4.431 M	→	+	Arraigo
Atención de niñas, niños, adolescentes y mayores	8.612 M			
Infraestructura escolar y cultural	28.212 M			
Atención de la demanda habitacional	15.758 M			
Capacitación laboral y primer empleo	1.600 M	→	+	Competitividad
Garantías estatales y subsidio de tasas	4.516 M			
Ciencia, tecnología e innovación	4.983 M			
Billetera Santa Fe	40.000 M			

SOSTENIMIENTO PRODUCTIVO EN PANDEMIA

Asistencia Económica

\$2.172
millones



65.391
aportes

+15.970
beneficiarios
sectores gastronómico,
hotelero, de servicios
recreativos y deportivos

Asistencia financiera

\$ 2.500
millones en
créditos



Agencias y
asociaciones para
el desarrollo

Fondo solidario
junto a mutuales

+4.200 beneficiarios
mypymes industriales,
comerciales y de servicios

+1.500 beneficiarios
pymes y cooperativas

Medidas fiscales

API

+\$4.000
millones



Costo fiscal en
eximición de
ingresos brutos y
otros impuestos.

+ 200.000
contribuyentes
beneficiados



El nivel de actividad en nuestra provincia se contrajo con menor intensidad durante la pandemia en relación al plano nacional y respecto de muchas otras provincias.

FORTALECIMIENTO ALIMENTARIO

COMEDORES ESCOLARES y COPAS DE LECHE

 **+18.000**
millones invertidos



200.000 raciones diarias
de comedor escolar

 **+17%** respecto
a marzo 2020



472.000 copas de leche
diarias

 **+8%** respecto
a marzo 2020



INFRAESTRUCTURA ESCOLAR

PLAN 100 ESCUELAS

32
LICITADAS
\$14.781
17 jardines
4 escuelas primaria
9 escuelas secundarias
1 especial
1 escuela multimodal



13
EN PROCESO DE LICITACIÓN


34
EN EJECUCIÓN
\$9.481

20 jardines
3 escuelas primarias
10 escuelas secundarias
1 instituto superior

21
FINALIZADAS
\$2.301

8 jardines
7 escuelas secundarias
5 institutos superiores
1 escuela especial

ESTÍMULO AL CONSUMO INTERNO



Billetera Santa Fe



Con una inversión que supera los **\$35.000 millones** presupuestados para 2023 y **1.703.092** personas adheridas, el programa da cobertura al **63%** de la población santafesina mayor a 18 años.

Usuarios



Comercios



PRECIOS SANTAFESINOS

120 productos

255 bocas de venta

50 localidades de la provincia

Impulsamos la

RED DE CENTROS COMERCIALES

y afianzamos los derechos de las y los consumidores junto a los municipios, comunas y ONG del sector.



Penetración de Billetera Santa Fe

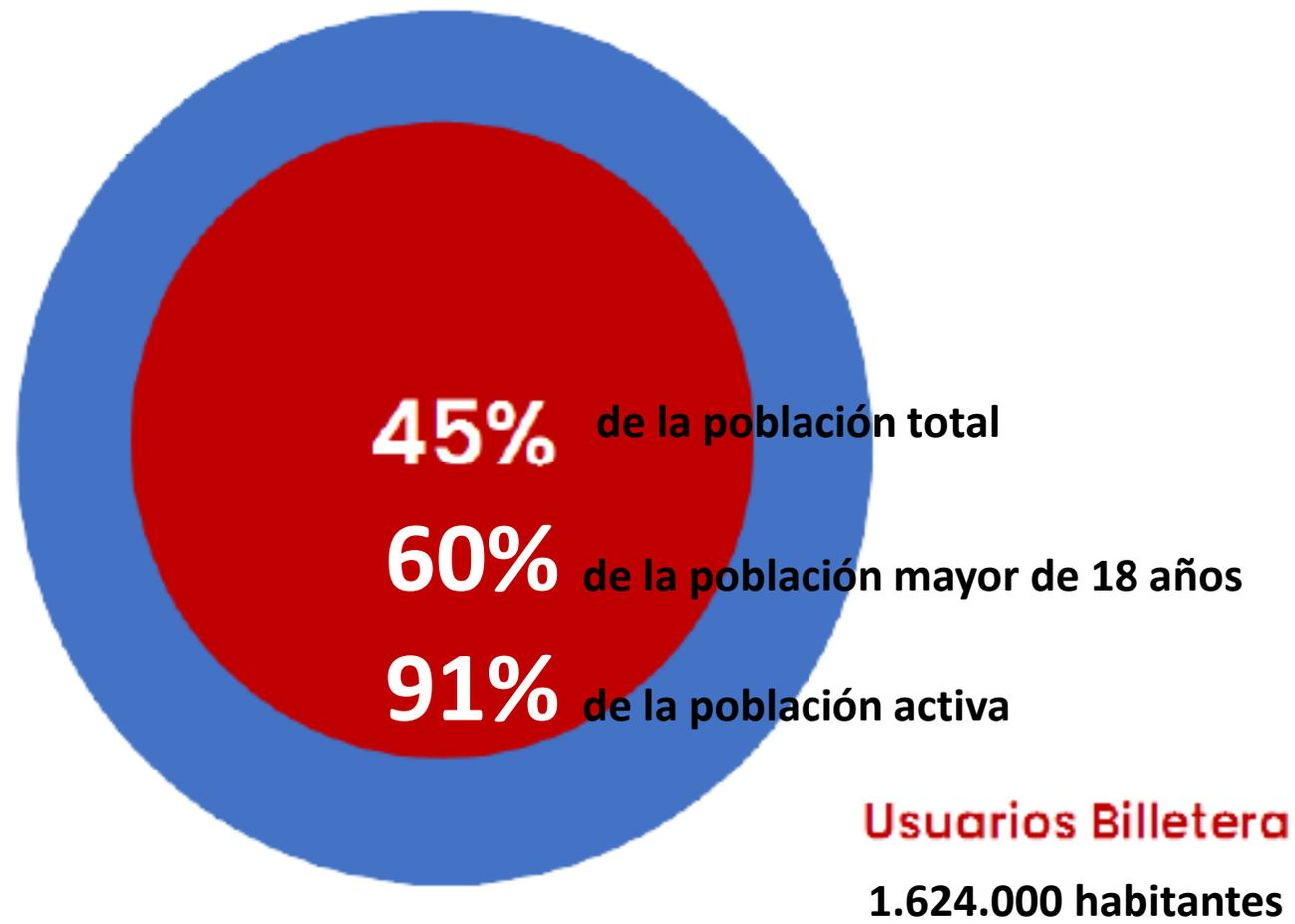
Usuarios en % de Población Total

Comercios Adheridos **35.569**

Usuarios: **1.624.400**

Monto total de Ventas **\$ 245.315** millones de pesos

Población Total
3.556.522 habitantes



CUENTA CORRIENTE		
Ingresos Corrientes (1)	Art. 2	1.836.667
Gastos Corrientes (2)	Art. 1	1.581.618
Ahorro Corriente = (1) - (2)		255.049

CUENTA DE CAPITAL		
Recursos de Capital (3)	Art. 2	40.332
Gastos de Capital (4)	Art. 1	293.261
Inversión = (4) - (3)		-252.929

CUENTA CORRIENTE + DE CAPITAL		
Recursos Totales (1+3) = 5	Art. 2	1.876.998
Gastos Totales (2+4) = 6	Art. 1	1.874.878
Resultado Financiero = (5 - 6)	Art. 4	2.120

FINANCIAMIENTO		
Endeudamiento Público (7)	Art. 4	58.182
Amortización de la Deuda (8)	Art. 4	60.302
Endeudamiento Neto = (7-8)		-2.120

(=)

Esquema Ahorro Inversión Financiamiento en millones de \$

PRESUPUESTO AÑO 2023

Dimensiones del análisis

3 – INSTITUCIONALIDAD FISCAL

Consolidación de la responsabilidad y transparencia fiscal (cumplimiento de reglas fiscales y difusión de información).

Fortalecimiento de la administración presupuestaria y gestión de la deuda pública

- Instrumentación área de evaluación
- Creación Dirección de Crédito Público
- Creación Dirección de Inversión Pública



Evolución de la Deuda Pública Provincial

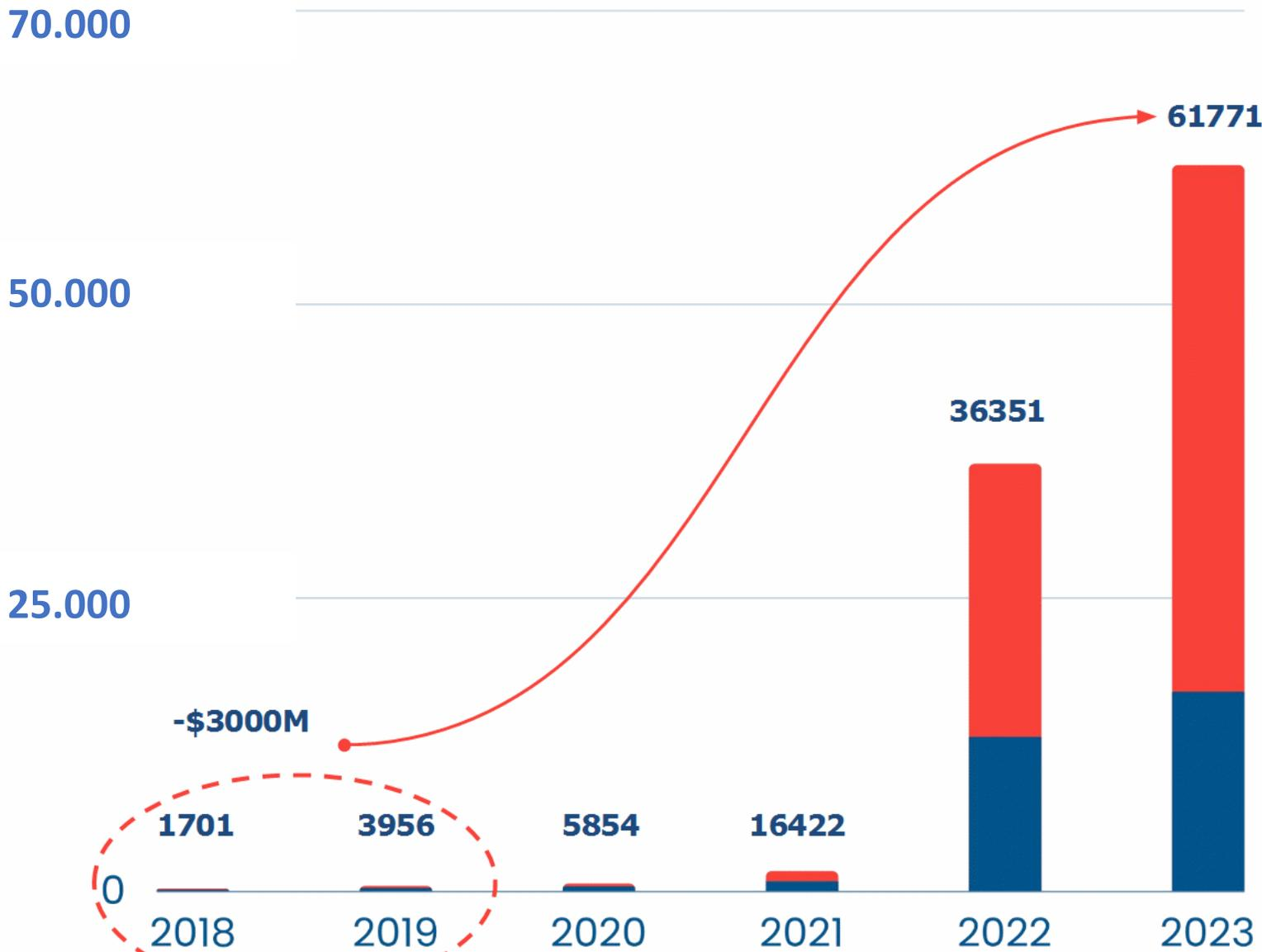
En millones de pesos constantes 2022

Concepto	2019	2022	Var. %
TOTAL DEUDA PUBLICA PROVINCIAL	135.415,2	117.241,3	-13,4%
DEUDA TOTAL / RECURSOS TOTALES (%)	13,2	10,1	
DEUDA NOMINADA EN MONEDA EXTRANJERA (%)	98,8	86,9	

El tipo de cambio utilizado para 2022 es \$ 167 y para 2019 de \$ 59,89 a fin de período

Servicios de la Deuda

en millones de pesos (*)



Amortización
Intereses

Dimensiones del análisis

4 - ECONOMÍA POLÍTICA DE LA POLÍTICA FISCAL

Encuentro del sistema político con la política fiscal.

Implementación de pactos fiscales
(importancia de la sostenibilidad fiscal en contextos políticos Adversos (ej. ANSES)).



La política de género es transversal a todas nuestras acciones de gobierno tanto en materia de infraestructura, producción, trabajo, salud o educación. Nos mueve seguir construyendo entre todos y todas una sociedad más igualitaria e inclusiva, **una sociedad que acepte las diferencias pero no las desigualdades.**

Género como política de Estado

Fortalecimiento territorial

Formación y capacitación para la igualdad

Fortalecimiento territorial

Sistema integral de cuidados

Género, Producción y Ciencia

Políticas contra la violencia por razones de género

Dimensiones transversales

PRESUPUESTO CON PERSPECTIVA DE GÉNERO 2023:

+\$77 mil millones

48 programas
de **12 ministerios**

130 proyectos
de **obra pública**
vinculados
a los cuidados

Creamos el **Ministerio de Igualdad, Género y Diversidad** alcanzando las políticas de género su máximo rango institucional por primera vez en la historia de nuestra provincia.

MAYOR
PRESENCIA
EN EL
TERRITORIO



**PUNTOS
VIOLETAS**

31 en funcionamiento
\$ 403 millones

**FORTALECIMIENTO DE LAS
ÁREAS LOCALES DE
ATENCIÓN**

Apoyo técnico y financiero a
TODOS los Gobiernos Locales

Creamos **317** oficinas
en Municipios y
Comunas.

Visión

CUIDADO DEL AMBIENTE Y DESARROLLO SOSTENIBLE

NÚCLEO 3

13 ACCIÓN
POR EL CLIMA



Trabajamos para **poner en valor nuestras áreas protegidas**, así como la ampliación y creación de **nuevos parques nacionales**.

Promovemos la **transición energética** santafesina, potenciando el uso de energías renovables y colaborativas en el sector industrial y agropecuario.

*Protección del ambiente
y mitigación del Cambio
Climático*

*Educación ambiental,
Gestión de Residuos*

Energías renovables

*Fortalecimiento del combate
y la prevención de incendios*

Dimensiones transversales

LEY PROVINCIAL DE ACCIÓN CLIMÁTICA

**Primera provincia
de Argentina**
en contar con una **Ley de
gobernanza climática**

Santa Fe es una de las
primeras provincias en
contar con un **Inventario
Provincial de Humedales**

ENERGÍAS RENOVABLES

PROGRAMA **CLUB AMBIENTAL**
+200 clubes incorporaron energías
renovables a sus establecimientos.

Programa **ENERGÍA RENOVABLE
PARA EL AMBIENTE (ERA)**

➤ Más de 1000 usuarios
generando una potencia total
de 7000 kilowatts.

➤ Representa un ahorro de 4000
tn CO2 anuales.

Santa Fe en números:

• Año 2022 (Cuenta de Inversión)

- Resultado económico Positivo. (\$110.485 millones)
- Resultado Financiero Positivo. (\$32.550 millones).
- El resultado equivale al 2,6% de los ingresos totales.
- 3º año consecutivo de superávit fiscal.
- La recaudación de Ingresos Brutos creció 82% interanual.
- 7,7% del gasto total se destinó a Gasto de Capital principalmente a Obra Pública.



RELEXION

Cuentas Ordenadas

Procesos transformadores y de reformas

Decisiones con impacto político, económico y social



AUTONOMIA PARA GOBERNAR



santafe.gob.ar

Santa Fe
Provincia

¡Muchas Gracias!

SF@

SANTA FE ECONOMÍA



@stafeeconomia